



URZĄD STATYSTYCZNY
W KATOWICACH


OCHRONA ZDROWIA

w województwie śląskim
w 2015 r.



7 kwietnia
Światowy Dzień Zdrowia

PRACOWNICY MEDYCJNI^a STAN W DNIU 31 XII



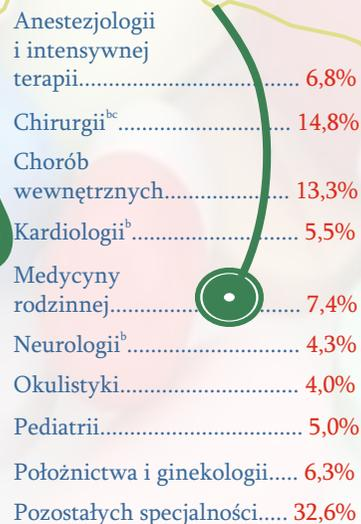
^a Dane dotyczą pracujących bezpośrednio z pacjentami.

Lekarze stanowili 12,5%
ogółu pracujących
lekarzy w kraju

LEKARZE SPECJALIŚCI^a STAN W DNIU 31 XII

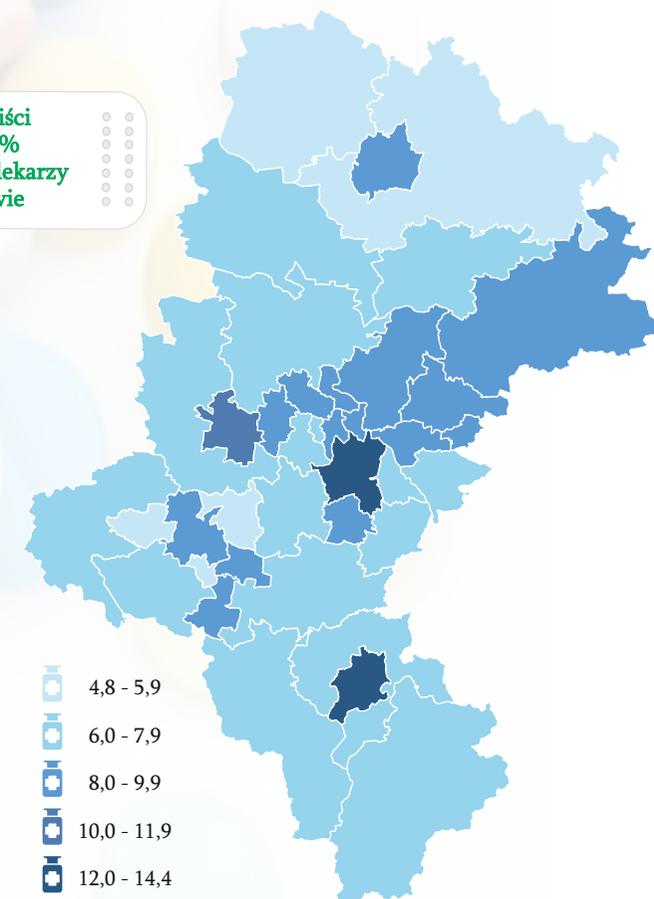
OGÓŁEM
7662

Lekarze specjaliści
stanowili 69,2%
ogółu pracujących lekarzy
w województwie



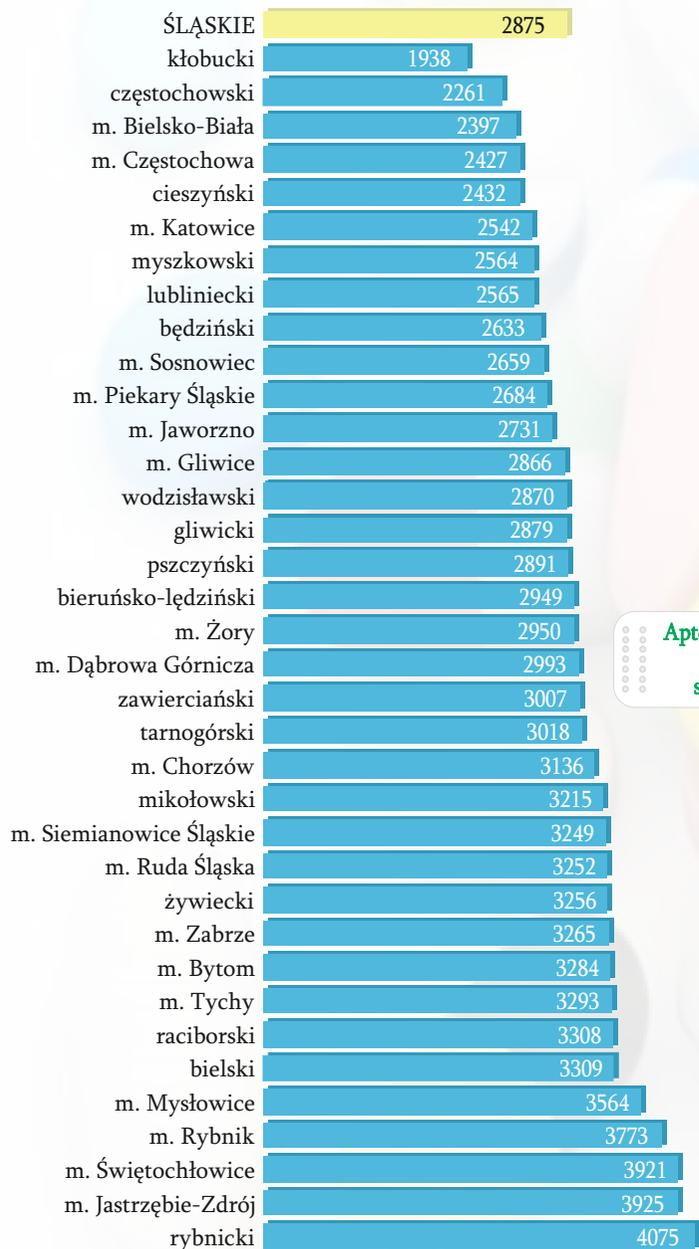
^a Lekarze ze specjalizacją II stopnia i z tytułem specjalisty w odpowiedniej dziedzinie medycyny. ^b Łącznie ze specjalistami dziecięcymi. ^c Łącznie ze specjalistami urologii, ortopedii i traumatologii.

PORADY UDZIELONE W AMBULATORYJNEJ OPIECE ZDROWOTNEJ^a NA 1 MIESZKAŃCA WEDŁUG POWIATÓW

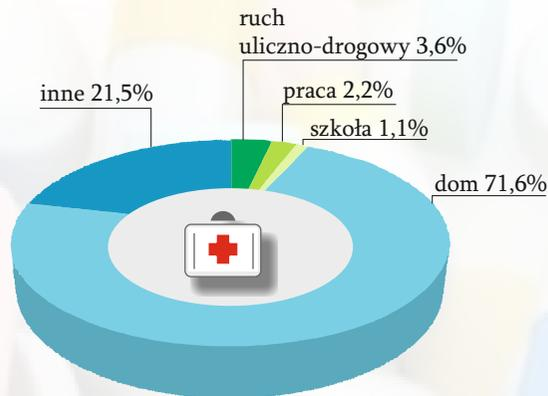


^a Bez porad udzielonych w izbach przyjęć szpitali ogólnych.

LICZBA LUDNOŚCI NA 1 APTEKĘ
I PUNKT APTECZNY WEDŁUG PÓWIATÓW
STAN W DNIU 31 XII



STRUKTURA WYJAZDÓW ZESPOŁÓW
RATOWNICTWA MEDYCZNEGO
WEDŁUG MIEJSCA ZDARZENIA



Liczba osób, którym udzielono świadczeń medycznych wyniosła 409,9 tys.

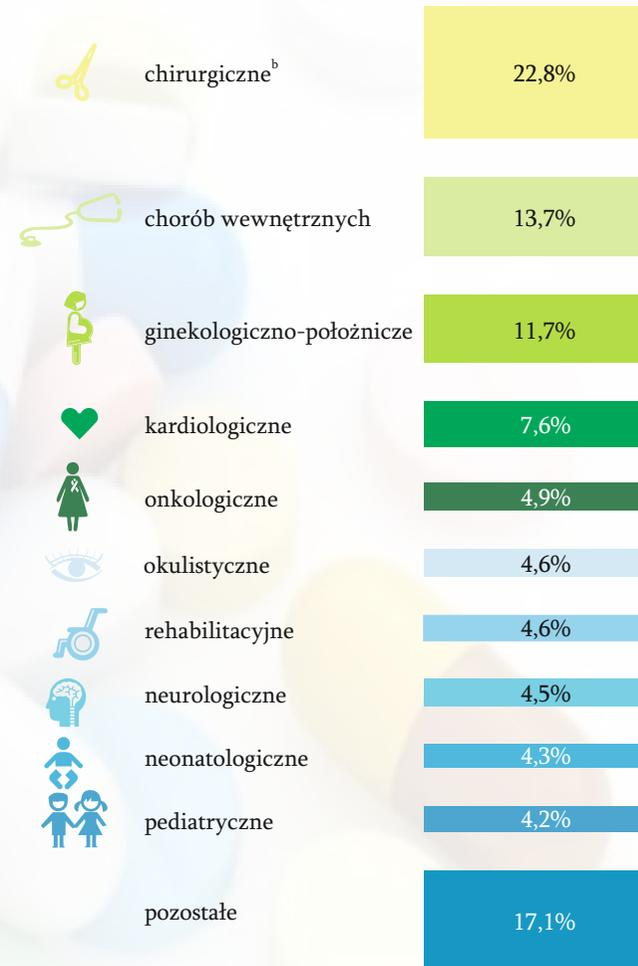
Apteki ogólnodostępne w skali kraju stanowiły 11,7%

Na 10 tys. ludności przypadało 2047 osób leczonych w szpitalach ogólnych

PRZECIĘTNE MIESIĘCZNE WYDATKI
NA ZDROWIE NA 1 OSOBĘ
W GOSPODARSTWACH DÓMOWYCH



STRUKTURA OSÓB LECZONYCH W SZPITALACH
OGÓLNYCH WEDŁUG RODZAJÓW ODDZIAŁÓW^a



^a Łącznie z ruchem międzyoddziałowym. ^b Do działy chirurgicznych zaliczono: chirurgię ogólną, dziecięcą, urazowo-ortopedyczną, szcękową, kardiochirurgię, neurochirurgię i urologię.



ŚLĄSKI OŚRODEK
BADAŃ REGIONALNYCH
TEL.: 32 77 91 307; 32 77 91 200 w. 307